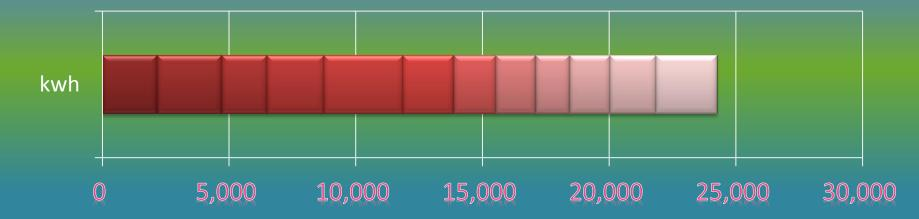
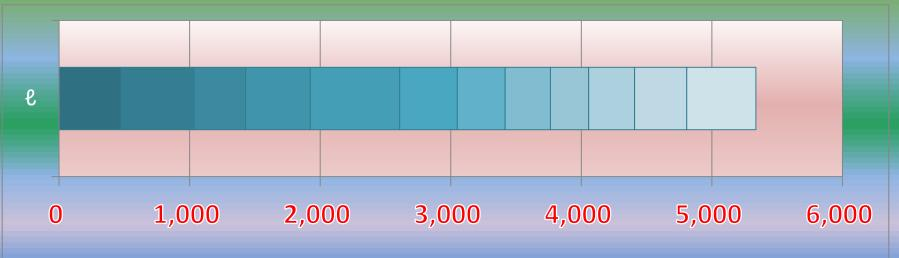



総発電電力量の累積グラフ(平成28年4月~平成29年3月)



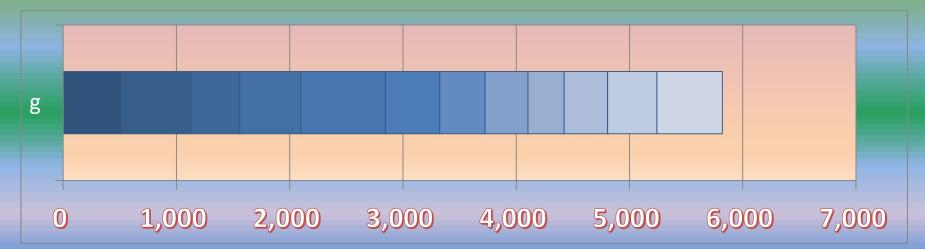
石油削減効果の累積グラフ(平成28年4月~平成29年3月)



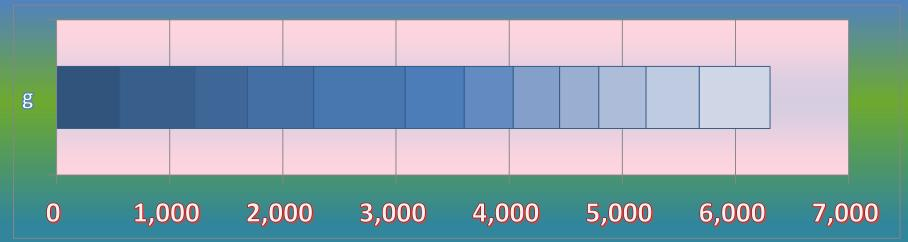
森林面積換算の累積グラフ(平成28年4月~平成29年3月)

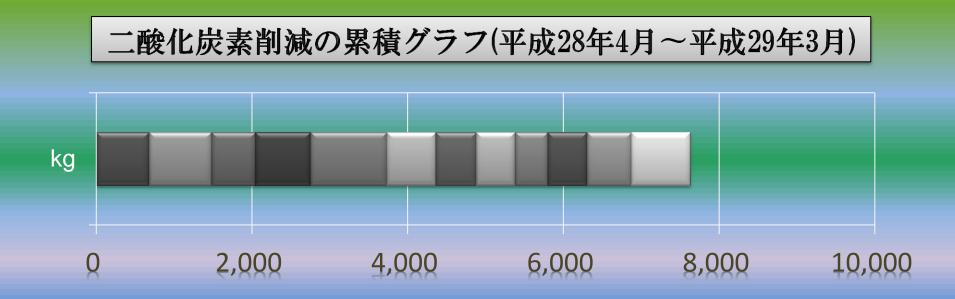


硫黄酸化物削減の累積グラフ(平成28年4月~平成29年3月)



窒素酸化物削減の累積グラフ(平成28年4月~平成29年3月)





乗用車走行距離換算の累積グラフ(平成28年4月~平成29年3月)

